



# 江苏移动课堂学习指导

江苏干部教育  
CADRES EDUCATION OF JIANGSU

江苏省干部在线学习中心 张光慧



- 学习前的准备工作
- 开始进行学习
- 学习过程中的注意事项
- 其他功能简介

- 检查网络：查看是否已经连接到互联网上
- 检查移动设备系统与APP是否兼容
- 下载安装“江苏移动课堂”
- 登录“江苏移动课堂”APP

## 兼容性检查 ios系统

- 苹果手机系统 IOS 8.01及以上（iPhone4, 4s, 5, 5c, 5s, 6, 6Plus, iPad, Mini等）。



## 兼容性检查 ANDROID系统

- Android 4.0及以上（兼容三星、华为、联想、小米、魅族、HTC等）。



## 下载安装APP




- 扫描右上角二维码进入下载页进行下载安装（微信扫一扫功能就可以，扫过之后请看右图，要点一下右上角的三个点，进入浏览器才可点击下载）



微信打开的这个页面，请一定要再点一下右上角的三个点，选择浏览器中打开网页，再选择与您设备相对应的客户端进行下载

微信扫一扫打开的这个页面不要点下载，这个页面不能下载APP，一定要点上面那三个点，在浏览器中再打开这个页面才可以下载APP

- 苹果手机可以直接进入APPstore进行搜索下载，请搜“江苏移动课堂”

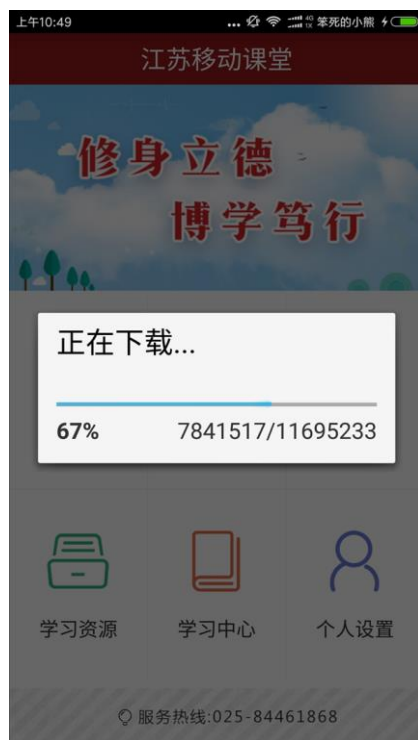


## 更新APP（Android 安卓版）

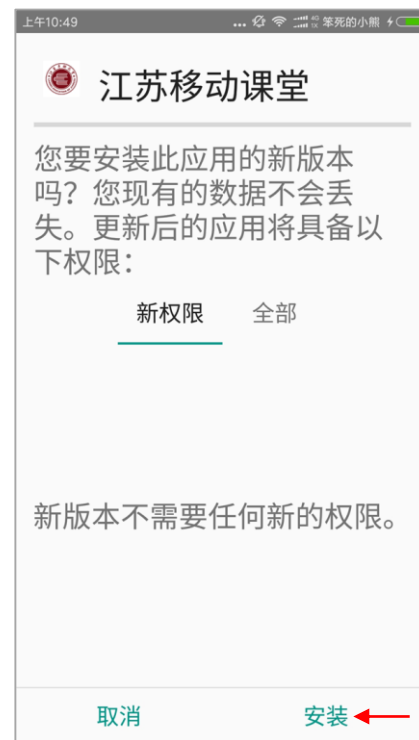
登陆APP后系统自动提示更新，请看图一，点击“确定”，等待下载完成（参考图二样式），下载完成后系统提示是否安装，选择安装（图三），安装完成后，如图四，选择“打开”



图一 确定



图二 下载中



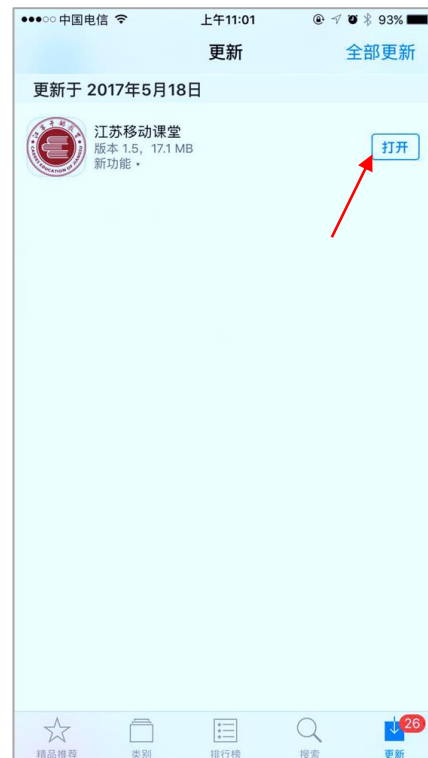
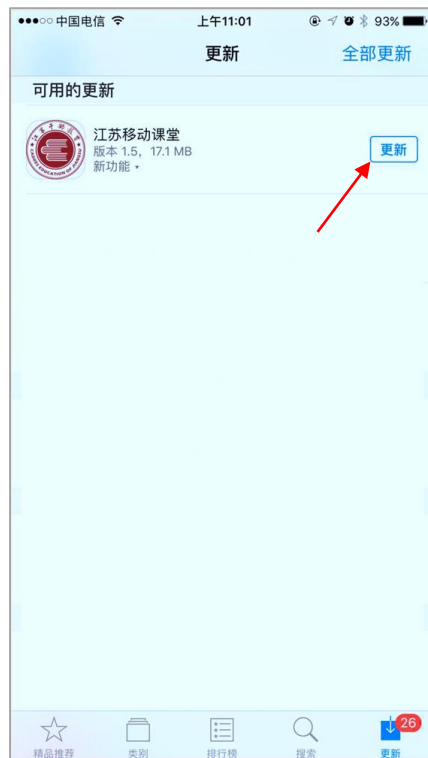

图三 安装



图四 安装完成

## 更新APP（IOS 苹果版）

在手机上点击App Store，查看可用更新，点击“更新”，更新完毕后，点击“打开”，即可开始登陆学习。





在手机桌面上找到江苏移动课堂，图标如下，点击图标进入



请使用江苏省干部在线学习中心的用户名密码登陆此APP进行学习




登陆后请在个人设置页面查看自己的姓名和单位是否与实际相符



- 选课
- 学习
- 成绩查询

# 选课



## 取消选课



如果课程选好后不想学的话，可以打开这门课程，选择“取消选课”

课程未学完的情况下才可以取消，如果课程已经看完、取得学时，就不能再

进行“取消选课”的操作

取消选课后，离线缓存的课程视频也会一起被清除。

## 在线学习（视频课程）



图一



图二

- 点击视频中间的播放按钮进行学习，看图一标识



- 课程播放完成，即可记录学时
- 点击“返回”即退出课程学习
- 课程在播放的过程中不要拖拽，片头片尾都记录在全部的学习时间里，如果拖拽进度就无法到100%，如果全部看完，进度没有到100%，请从头再播放一下



## 在线学习（文本课程）



图一 点击下载



图二 等待下载完成



图三 点击学习



图四 进行学习

- 文本类课程，无视频，选课后，在课程页面先点击下载，等待下载完成后，点课程名称（图三红箭头位置）即可开始进行学习
- 文本类课程需手动翻页，每门课也有时间限制，一门课如果5分钟，如果只用了一分钟翻到了尾页，进度也只有20%

## 离线下载

“江苏移动课堂”允许在有网络的情况下，将课程下载至设备上，没有网络的时候，可以离线进行学习，并在有网络的时候进行学习数据上传，学习数据不丢失。需要注意的是只有“选课”后才可以进行课程下载。



点击下载



下载中



下载完成

## 离线学习

“江苏移动课堂”在没有网络的情况下，可以学习离线下载过的课程，并在联网后自动同步到服务器





## 清除离线下载文件



学习中心




下载管理



已下载->编辑



选择要清除的课程->删除



完成

## 学习记录查询



- **在学课程**：是指已选但未学或未学完的课程：点击“学习中心”，点击“在学课程”，此页中的所有课程为您已选，但是并未学完的课程，此页面可以查看这门课程您已经学习的进度，点击进入，可以进行学习课程、下载课程、取消选课的操作

- **已学课程**：是指已学完，并取得学时的课程

- **学习档案**：移动平台及PC平台取得的学时汇总

## 在学课程

是指已选但未学或未学完的课程：点击“学习中心”，点击“在学课程”，此页中的所有课程为您已选，但是并未学完的课程，此页面可以查看这门课程您已经学习的进度，点击进入，可以进行学习课程、下载课程、取消选课的操作



学习中心



在学课程



在学课程



课程页面

是指已学完并取得学时的课程都在此列表可以查看到



学习中心



已学课程



已学课程列表



学习中心



学习档案



查看成绩

学习档案分为两列，一列为移动端，学完课程，此处即更新学习数据，“汇总”列是PC+APP的学时总和，同PC端相同，为第二天更新，是否通过考核也为第二天更新。

- 看课的过程中请一定不要拖动视频的进度条，否则进度到不了100%，无法完成课程
- 视频课程的片头片尾一定都要看，都是算在课程时间里的，跳过的话会没有进度
- 文本类课程请按时长学习，快速翻页，也无法完成课程，取得学时
- 取消选课后，离线缓存的课程视频也会一起被清除。
- 及时更新APP




## 通知公告



## 干教动态



## 政策文件





# 谢谢！

江苏干部教育  
CADRES EDUCATION OF JIANGSU

江苏省干部在线学习中心 张光慧